













B-PANEL HE

Código artículo	86.R092.1493.01
Tipo de producto	Indoor
Categoría	Luminarias empotradas
Familia	B-PANEL
Subfamilia	B-PANEL HE
Pictograms	<div><div></div><div></div><div></div><div></div><div></div><div></div><div></div><div></div><div></div><div></div></div>

Producto	
Potencia real (W)	20
Flujo luminoso real (lm)	3700
Eficacia luminosa (lm/W)	150
Ángulo de apertura	90
Life time (h)	50000h L80B10
IP	20 / 40
U. G. R	<19
Chip Brand	Sanan
Equipo	DALI
Temperatura de color (K)	4000
Consistencia de color (SDCM)	SDCM<5
CRI	80

Dimensions

Product dimensions (mm) 596x596x35

Esquema

